



GMO クラウド ALTUS Isolate シリーズ

リモートアクセス VPN-Plus-

— VPN ソフトウェア (iOS 用)
アンインストール手順書 —

02 版

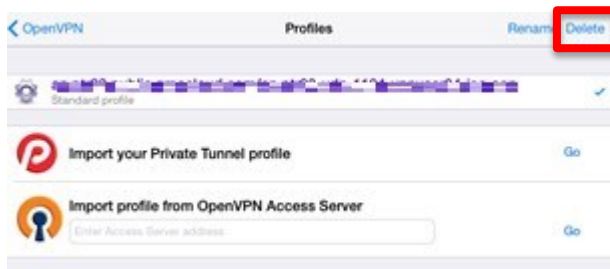
2024 年 4 月


■VPN ソフトウェア（iOS 用）のアンインストール方法をご説明します。

1. クライアント VPN オプションの解約等に伴う設定の削除を行います。「OpenVPN Connect」を起動し、「profiles」の項目をタップします。



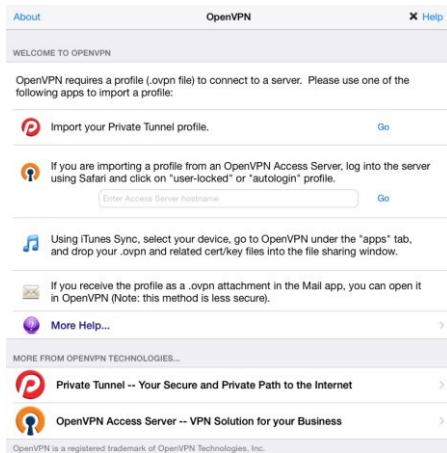
2. 右上の「Delete」をタップします。



3.  マークをタップします。



4. 「Delete」をタップすることで、プロファイルが削除されます。



5. 最後に、「OpenVPN Connect」のソフトをアンインストールして削除作業は終了です。

■ 本マニュアルおよび設定に関するお問い合わせ先
日本情報システム株式会社



電話（平日 9:00～17:30）
04-2950-1110



Email（24 時間受付）
support-center@njs-net.co.jp

■ 料金・ご契約後の各種お手続きに関するお問い合わせ先
GMO グローバルサイン・ホールディングス株式会社



電話（平日 9:00～19:00）
03-4233-1165



Email（24 時間受付）
cr-qa@gmocloud.com

■ その他のお問い合わせ先
GMO グローバルサイン・ホールディングス株式会社



電話（平日 9:00～19:00）
03-4233-1167



Email（24 時間受付）
jp_support@gmocloud.com

